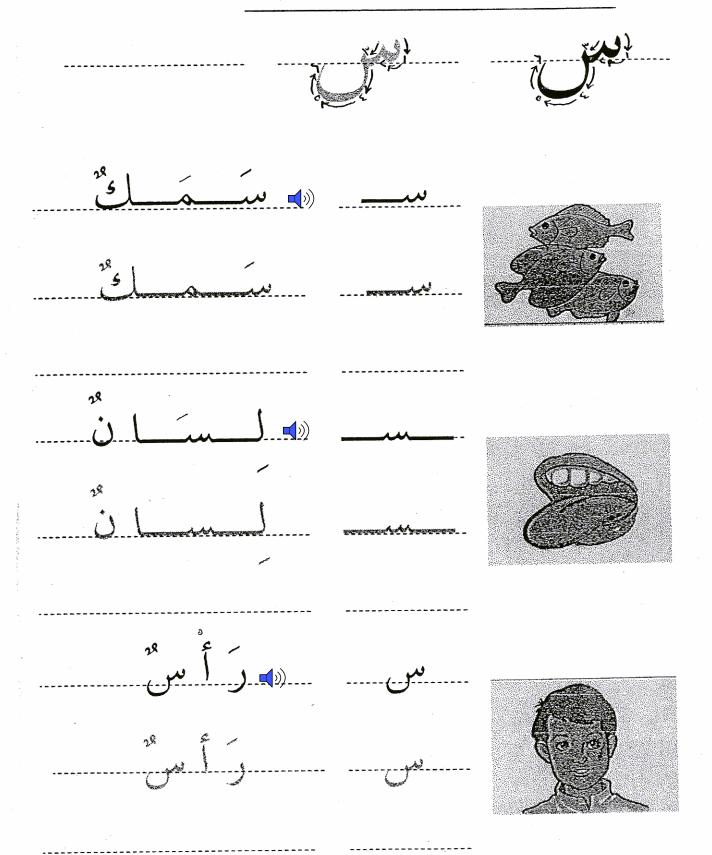
الدرس الثاني عشر (حرف السين - س)



والكلمة التي تناسبها:







سَــمَــك

رَ أُس


لِــــا ن

🥃 انسخ مايلي:

سَــــــــــــــــــــــــــــــــــــ	.51	سي م ك
5	5	

	••••••	•••••
لسكان	ن لــــــــــــــــــــــــــــــــــــ	لِ س ا ن
اً السان	<u>o</u>	لِ مل ان
	<u> </u>	
**************		***************************************

				ف السين:	انسخ حر
ســــي	س	ســـو	س	س_ا	_ س
Ţ.					
	ر م مسر ج		س	نة:	🥃 في أول الكل
((ا ر سَّامِ "	<u></u>		ر الله الله الله الله الله الله الله الل		🥏 في وسط الكلمة
- ر أس [*]	س (در		ر خــــش	ـــس	🗦 في آخر الكلمة :



الحرف المناسب ثماكته: سُد سد سُنْ سُد سد سُنْ

1	مع دائرة مول عراقة
فَرغَ	م آجد « استجد ا
ز و	(الم
غُرِقَ	س» عَجَه مِن الله الله الله الله الله الله الله الل
	﴿ جَلَسَرَ

€اکتب:

س	س	Ü	س	Ju	س	س
						general de la constant de la constan

🥏 أوجد الكلمات الآتية من داخل المتقاطعة:

U	শ্ৰ	م	. <i>O</i> n
m	٦	١	J
. 1	ر	Í	ز
ن	ق	M	خ

سَــمَــك لــســان رَ أُس

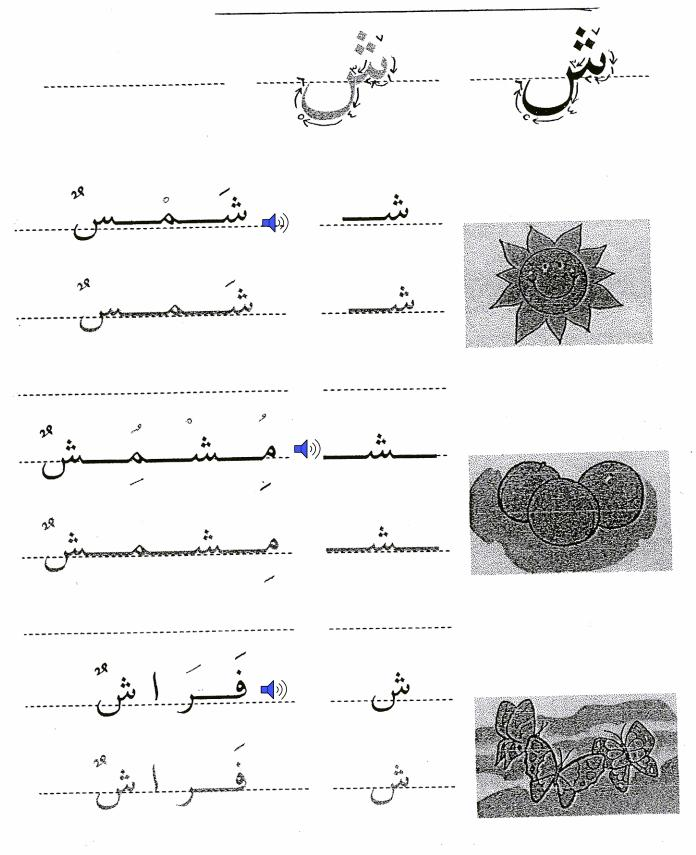
وفهان	الی حر	الآتية	الكلمات	حلل	=
-------	--------	--------	---------	-----	--------------

	(ا سَـمَـكُ
////	ن لسان
	((◘ ﴿ أُسْ

		الوِّن واكتب
(پ سکلم () سک	«• سواك سا	ساعه


Page 58

الدرس الثالث عشر (حرف الشين - ش)



	والكلمة التي تناسبها:	
■ فُــ	((اله مُستُّسمُ ش انسخ مایلي:	
	شَ مُ سِي	
•	***************************************	
	مُ ش م ش	
•••	***************************************	

_		
	•••••	
*************	***************************************	***************************************
مُــشْمِ ش	مُــــــــــــــــــــــــــــــــــــ	م هم ش <u>ن</u> و
<u>*</u>	ه <u>ئ</u> ــــــــــــــــــــــــــــــــــــ	م ش م
	••••••	***************************************
***************************************		***************************************



بول حرف (الشين)	چ ضع دائر <u>ة</u> •
	// /
سَارَ پرواز	
شَر	
(الله خارب	•فرش
سَامَر	• •••))

اكتب:

			(mare)

= أوجد الكلمات الآتية من داخل المتقاطعة:

	m	م	m	م
-	س	٦	٩	J
	1	ر	m	ز
	m	١	ر	ف
	m	1	س ر	ف

ۺؙ؎ٛ	(((
مِـشْ مِـشْ	((1)
فَــ َ اش	((

علل الكلمات الآتية إلى حروفها إ

 شُـمْـس
 (« الله مُ سَشْمُ شُ
 فَــر اش

		القين واكتب المراجعة المراجعة
(المنتسباك		
	Page 62	

<u>ث</u>			<u> </u>
		.	
	ض		-
	<u> </u>		ظ
		<u></u>	

